

Procedimentos para Registro de Certificado no sistema SRC

É possível fazer atualização dos dados do usuário através de um arquivo csv. O ideal para fazer tal procedimento é que se tenha ao menos 10 alunos para atualização. Abaixo deste numero é melhor seguir os passos deste tutorial.

É essencial que os alunos tenham preenchido data de nascimento e cpf. Para verificar se estes dados foram preenchidos será necessário localizar o usuário ou os usuários de uma sala.

Acesse e faça login: <http://cead.ifes.edu.br/InfoAlunos/public/Index/login>

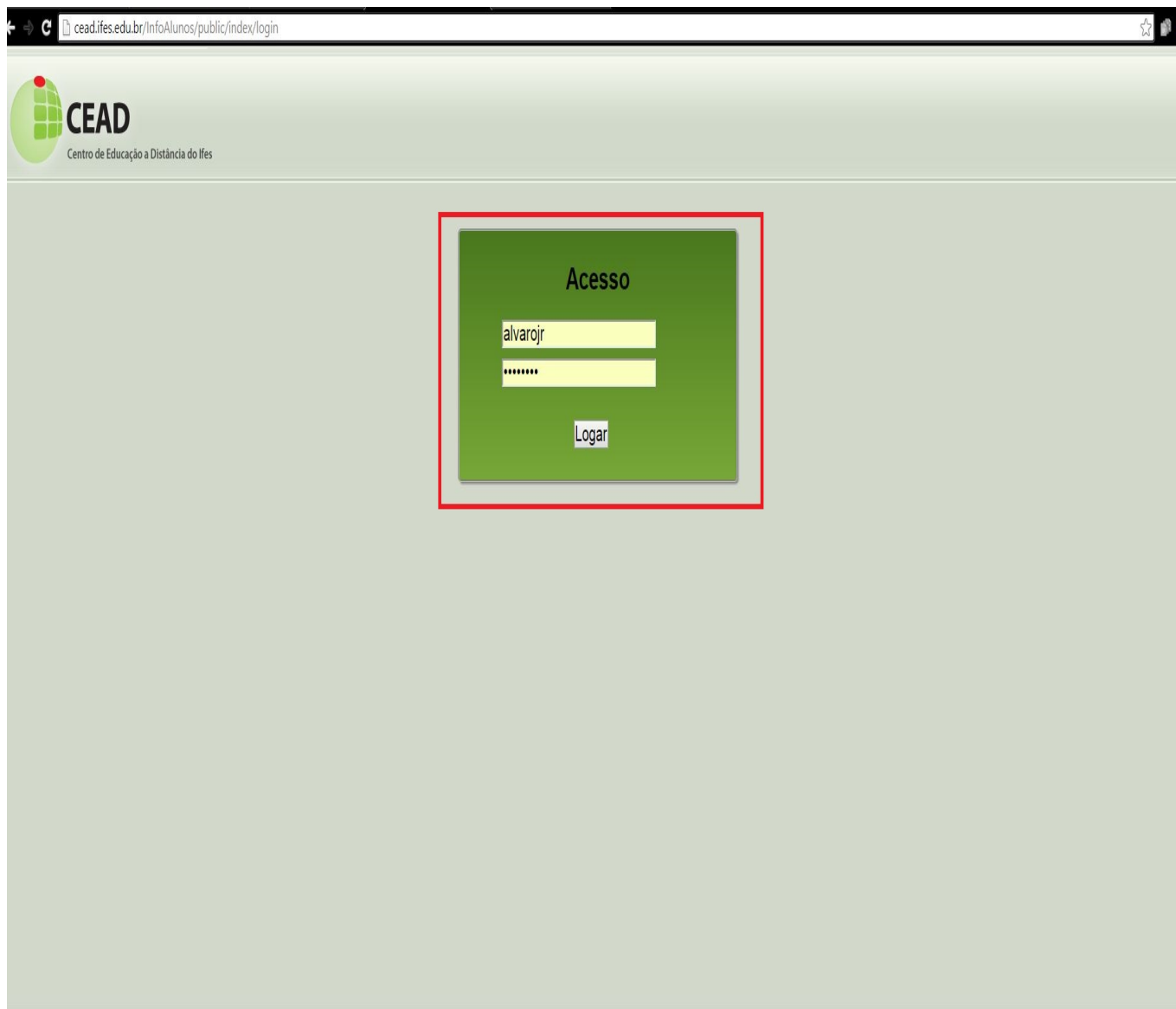


Imagem login InfoAlunos

Uma nova tela será aberta. Veja na imagem abaixo.

Gerência de perfis de usuários

Busca de usuários por:

☒ Nome ☐ Id sala

Alunos no Moodle

	Login	Nome	Nascimento	CPF	E-mail
1	1328528375				
2	9				
3					
4	1434040745				
5	20141lpad13618token=4fab5				
6	20141lpad13618token=4fab5				
7	20141lpad13618token=54cc				
8	20141lpad13618token=54cc				
9	20142cped04928token=38a1				
10	20141lpad13618token=b6bc				
11	20141lpad13618token=488t				
12	llorenzoni	*Luciano Lessa Lorenzoni			
13	20131GP0857	Abdias Júnior de Souza Santana			
14	adsneto	Abdo Dias da Silva Neto			
15	20111PGPM0003	Abenilton Hipolito de Araujo Junior			
16	20153GEDOC0014	Abilde Maisa Moreira Costa			
17	20122EIE1590	Abinair Maria Callegari			
18	20111ETECIN2509	Abner Pires de Souza da Silva			
19	20122CTADS1388	Abraão Alves Magalhães			
20	20122EIE0925	Abraão Carvalho Nogueira			

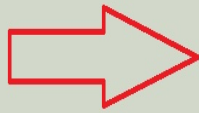
Página 1 de 851

Ver 1 - 20 de 17 016

Imagem tela infoAlunos.

Para fazer a verificação dos dados de um usuário você deverá pesquisar utilizando um nome ou um id da sala. Selecione a opção que deseja, em seguida digite o nome ou id no campo, depois clique em buscar.

Gerência de perfis de usuários



Busca de usuários por:

Nome Id sala

alvaro

Buscar

Limpar

Id 'alvaro' inválido

	Login	Nome	Nascimento	CPF	E-mail
1	20101PIE0627	ÁLVARO GONÇALVES DE BARROS			
2	20092SREDC0220	Alvaro Albani Costa			
3	ascouto	Alvaro da Silva Couto			
4	acouto	Alvaro da Silva Couto			
5	20152ETEC2030	Álvaro do Sacramento Julião			
6	alvarojr	Alvaro Jardim			
7	ajfilho	Álvaro José Maria Filho			
8	20141FICPRO0145	ALVARO JOSÉ MARIA FILHO			
9	20092ADSC2668	ALVARO LEITE BRAGA			
10	20122CTADS2589	Alvaro Leite Braga			
11	aavelar	Alvaro Pimentel Avelar			
12	galvaro	Giselda dos Santos Álvaro			
13	cap20122020	GISELDA DOS SANTOS ALVARO			
14	giselda	Giselda dos Santos Alvaro			
15	20132FICP0590	Giselda dos Santos Alvaro			

Página 1 de 851

Ver 1 - 15 de 17 016

Salas do Aluno

	Link	Nome Competo	Data Inicio	Visível
1	/moodle/course/view.php?id=38	Cálculo 1 - Turma B	31/08/2009	NÃO


Página 1 de 0

Ver 1 - 1 de 1

Imagem buscando usuário.

O próximo passo é verificar se os campos nascimento e CPF estão preenchidos.

Gerência de perfis de usuários



Busca de usuários por:
☐ Nome ☐ Id sala

Id 'alvaro' inválido

	Login	Nome	Nascimento	CPF	E-mail
1	20101PIE0627	ÁLVARO GONÇALVES DE BARROS			
2	20092SREDC0220	Alvaro Albani Costa			
3	ascouto	Alvaro da Silva Couto			
4	acouto	Alvaro da Silva Couto			
5	20152ETEC02030	Álvaro do Sacramento Julião			
6	alvarojr	Alvaro Jardim			
7	ajfilho	Álvaro José Maria Filho			
8	20141FICPRO0145	ALVARO JOSÉ MARIA FILHO			
9	20092ADSC2668	ALVARO LEITE BRAGA			
10	20122CTADS2589	Alvaro Leite Braga			
11	aaavelar	Alvaro Pimentel Avelar			
12	galvaro	Giseida dos Santos Álvaro			
13	cap20122020	GISELDA DOS SANTOS ALVARO			
14	giseida	Giseida dos Santos Alvaro			
15	20132FICP0590	Giseida dos Santos Alvaro			

Página 1 de 851 20 Ver 1 - 15 de 17 016

Alvaro Jardim

	Link	Nome Competo	Data Inicio	Viaivel
--	------	--------------	-------------	---------

Página 1 de 0 20 Nenhum registro para visualizar

Imagem verificando campos nascimento e CPF.

Caso o campo esteja em branco como na imagem acima, será necessário editar os dados do usuário. Para isso, selecione o usuário com um clique sobre ele, após isso clique no lápis conforme a imagem abaixo.

Gerência de perfis de usuários

Busca de usuários por:

☐ Nome ☐ Id sala

Id 'alvaro' inválido

	Login	Nome	Nascimento	CPF	E-mail
1	20101PIED627	ÁLVARO GONÇALVES DE BARROS			
2	20092SPEDC0220	Alvaro Albani Costa			
3	ascouto	Álvaro da Silva Couto			
4	acouto	Álvaro da Silva Couto			
5	20152ETEC2030	Álvaro do Sacramento Julião			
6	alvarojr	Alvaro Jardim			
7	ajftho	Álvaro José Maria Filho			
8	20141FICPRO0145	ALVARO JOSÉ MARIA FILHO			
9	20092ADSC2668	ALVARO LEITE BRAGA			
10	20122CTADS2589	Alvaro Leite Braga			
11	aaavelar	Alvaro Pimentel Avelar			
12	galvaro	Gleida dos Santos Álvaro			
13	cap20122020	GISELDA DOS SANTOS ALVARO			
14	gleidia	Gleida dos Santos Alvaro			
15	20132FICPI0590	Gleida dos Santos Alvaro			

Ver 1 - 15 de 17 016

Alvaro Jardim

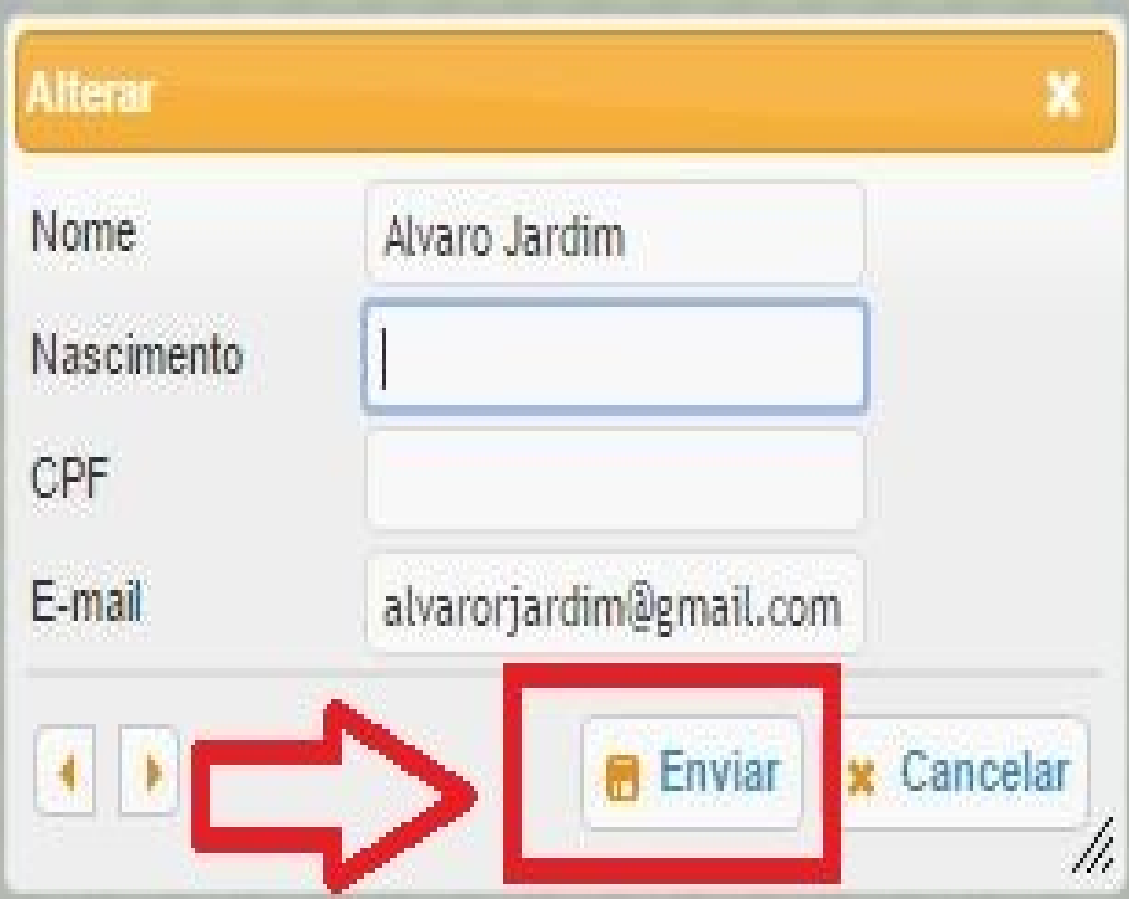
	Link	Nome Completo	Data Inicio	Visível
--	------	---------------	-------------	---------

Nenhum registro para visualizar

Imagem clicando no lápis.

Uma nova tela será aberta, preencha os campos nascimento e cpf, em seguida clique em enviar.

GLPI



Alterar X

Nome Alvaro Jardim

Nascimento |

CPF

E-mail alvarorjardim@gmail.com

◀ ▶ ➡

Enviar X Cancelar

Imagem preenchendo campos nascimento e cpf.

Pronto, uma mensagem aparecerá confirmando a alteração dos dados.

Agora você deverá clicar em gerenciar certificado conforme a imagem abaixo.

[Gerenciar Certificado](#)

Gerência de perfis de usuários











Busca de usuários por:

☐ Nome ☐ Id sala

Alunos no Moodle

	Login	Nome	Nascimento	CPF	E-mail
1	.1328528375				
2	9				
3					
4	.1434040745				
5	201411lpad13618token=4fab6				
6	201411lpad13618token=4fab6				
7	201411lpad13618token=54cc				
8	201411lpad13618token=54cc				
9	20142cped04823token=438av				
10	201411lpad13618token=b6bc				
11	201411lpad13618token=488ft				
12	llorenzoni	*Luciano Lessa Lorenzoni			llorenzoni@uol.com.br
13	20131GP0857	Abdias Júnior de Souza Santana			abdiassantana@bol.com.br
14	adsneto	Abdo Dias da Silva Neto			abdo@ifes.edu.br
15	20111PGPM6003	Abenilton Hipólito de Araújo Junior			abeniltonjr@yahoo.com.br
16	20153GEDOC0014	Abilde Maisa Moreira Costa			maisaa42@hotmail.com
17	20122EIE1590	Abinair Maria Callegari			amc.ifes@gmail.com
18	201111ETECIN2509	Abner Pires de Souza da Silva			abnerpiresilva@hotmail.com
19	20122CTADS1388	Abraão Alves Magalhães			abraaoalves@hotmail.com.br
20	20122EIE0925	Abraão Carvalho Nogueira			delasoulbeat@gmail.com

     Página 1 de 852   20 

Ver 1 - 20 de 17 026

Imagem botão gerenciar certificados.

Em seguida clique no botão enviar dados para o registro conforme a imagem abaixo.

CEAD
Centro de Educação a Distância do Ifes

Usuário: alvarojr
E-mail: alvarorjardim@gmail.com
(Sair)

Gerenciar usuários Enviar dados para Registro

Acompanhamento de Registro dos Certificados

Situação de Alunos por sala:


id da sala Buscar

Alunos no Moodle

	Aluno	Nota	Aprovado	Importado	Registrado	CPF	Nascimento	Projeto
Página 0 de 30								

Imagem botão enviar dados para registro.

Agora você deve preencher na seguinte ordem. 1º, o id da sala. 2º, o numero do projeto. 3º e último, botão enviar a reitoria. Ao informar o 1º campo, id da sala, clique em buscar, você verá uma lista com os alunos pertencentes ao id da sala que foi informado. Ao informar o segundo campo, nº do projeto, clique em inserir nº do projeto, daí uma lista atualizada aparecerá apenas com os alunos daquele nº de projeto, por fim, clique em enviar a reitoria.

**CEAD**
Centro de Educação a Distância do Ifes

Usuário: alvarojr
E-mail: alvarorjardim@gmail.com
(Sair)

Gerenciar usuários

Gerenciar Certificado

1º

2º

Enviar dados À Reitoria

3º


Pesquisar alunos:
Id da sala Buscar

Inserir o nº de projeto
nº de projeto Inserir nº do Projeto

Alunos a serem registrador
Enviar a reitoria

Alunos no Moodle

Aluno	CPF	Nascimento	Projeto
Página 0 de 20			



ID de solução único: #1121

Autor: : 20091BSI0362

Página 10 / 11

(c) 2024 administrador <sistemas.cefor@ifes.edu.br> | 2024-04-27 09:54

URL: <https://kb.cefor.ifes.edu.br/index.php?action=artikel&cat=17&id=122&artlang=pt-br>

