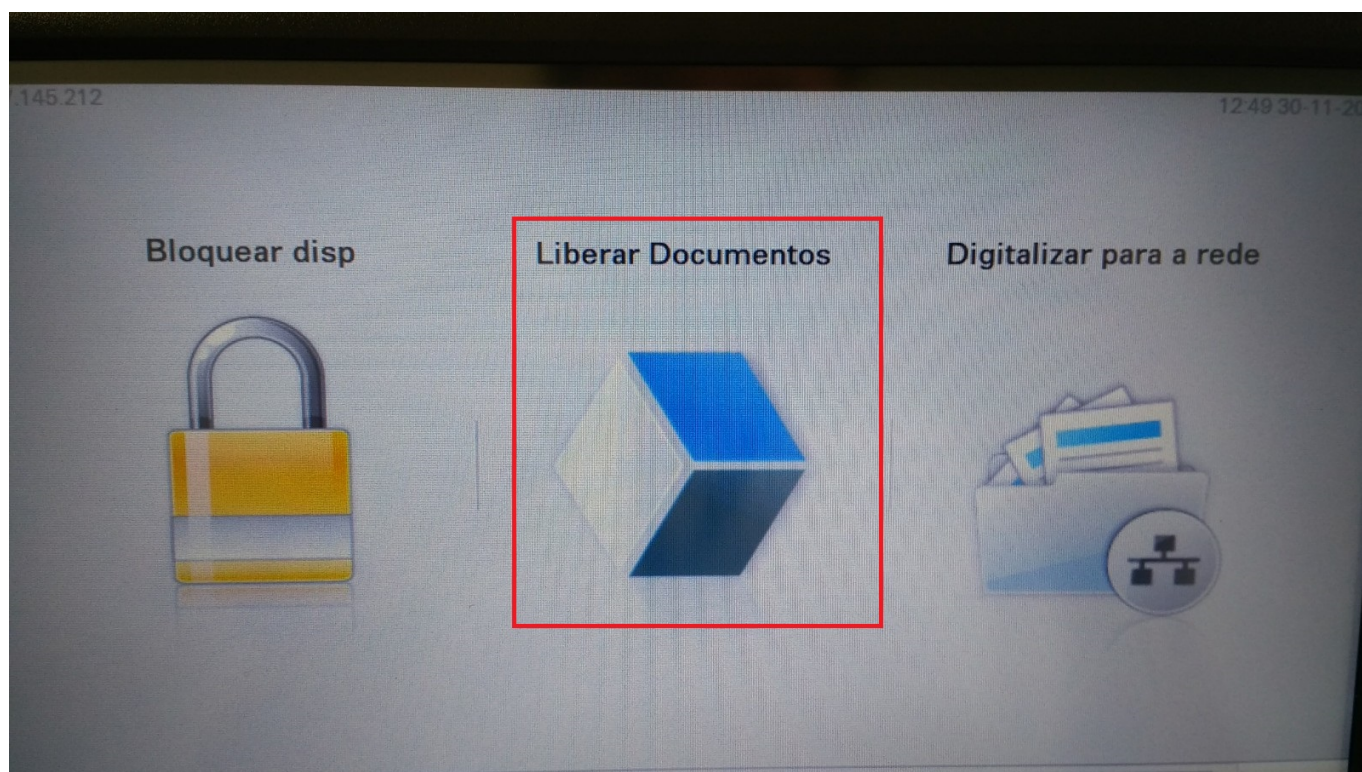


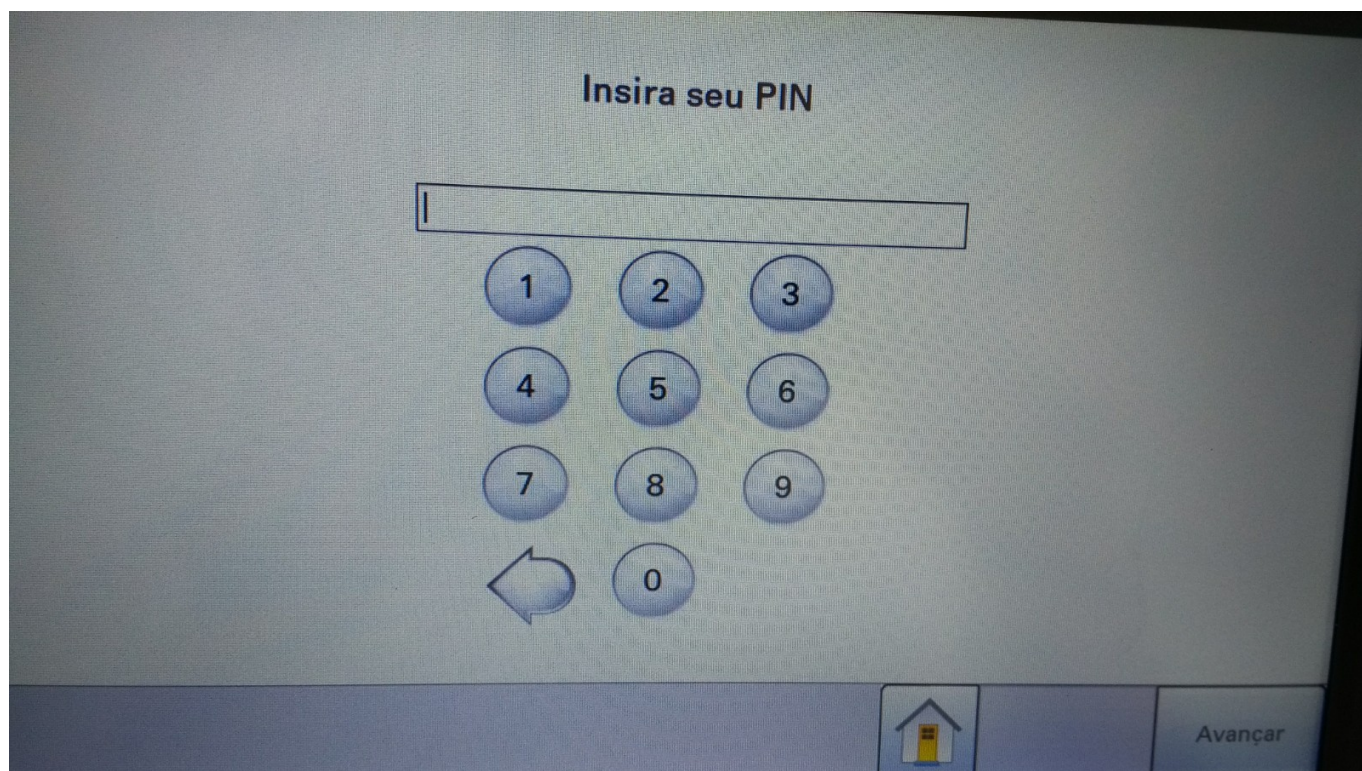
# Impressoras

## Digitalizar documento e enviar por e-mail

No painel da impressora, acesse "Liberar Documentos":




Digite seu PIN e vá em "Avançar":





# Impressoras

Acesse "E-mail p/ mim"



Clique no botão "Enviar"

# Impressoras

Destinatário(s)  
sergio.sa@ifes.edu.br

Assunto:  
scanner

Mensagem:  
Scanner

Nome do arquivo  
imagem

Tamanho original  
A4 (210 x 297 mm)

Resolução  
150 ppp

Cor  
Ativar

Conteúdo  
Texto/Foto

Tonalidade  
A

Enviar como  
PDF

Config. pág.  
1

Vis. digitaliz.  
1

? Desc. Opções avançadas **Enviar**

ID de solução único: #1176

Autor: : Sérgio Sant&#39;Anna

Última atualização: 2017-11-30 18:20